



ESTADO DO CEARÁ
PREFEITURA MUNICIPAL DE IPU

EDITAL – Divulgação dos Relatórios Resumidos da Execução Orçamentária da LRF – RREO.

O Prefeito Municipal de IPU, no uso de suas atribuições legais e de acordo com o estabelecido no art. 52 da LRF, torna público que se encontram publicados os RREO relativos ao 3º Bimestre (MAIO/JUNHO) de 2014, no "site" <http://www.IPU.ce.io.org.br/>, bem como afixados em espaço público (Mural da Prefeitura), local de ampla visibilidade nos Poderes Executivo e Legislativo desde a data de 30 de julho de 2014.

IPU - CE, 30 de Julho de 2014.



Carlos Sergio Rufino Moreira
Prefeito Municipal.

ESTADO DO CEARÁ
PREFEITURA MUNICIPAL DE IPU

OFÍCIO Nº /2013

IPU – CE, 30 de Julho DE 2014.

DO: PREFEITO MUNICIPAL DE IPU
AO: PRESIDENTE DO TCM – TRIBUNAL DE CONTAS DOS MUNICÍPIOS

Sr. Presidente,

Em atendimento ao disposto na instrução normativa 02/2008, estamos remetendo para apreciação dessa Conceituada Corte de Contas, o CD-ROOM contendo a mídia em formato JPG dos Relatórios Resumido da Execução Orçamentária - RREO da Prefeitura Municipal relativo ao 3º Bimestre (Maio/Junho) de 2014, afixado em 30 de Julho de 2014 no mural desta prefeitura e no "site" <http://www.IPU.ce.io.org.br/>, conforme Edital em anexo.

Os **RREO** que seguem em anexo são os seguintes:

- Balanço Orçamentário - Anexo I
- Demonstrativo da Execução das Despesas por Função / Sub-função - Anexo II
- Anexo III – Demonstrativo da Receita Corrente Líquida
- Anexo IV – Demonstrativos das Receitas e Despesas Previdenciárias do Regime Próprio dos Servidores Públicos.
- Anexo V – Demonstrativo do Resultado Nominal
- Anexo VI – Demonstrativo do Resultado Primário
- Anexo VII – Demonstrativo dos Restos a Pagar por Poder e Órgão
- Anexo VIII – Demonstrativo das Receitas e Despesas com Manutenção e Desenvolvimento do Ensino
- Anexo XII – Demonstrativo da Receita Líquida de Impostos e das Despesas Próprias com Saúde.
- Anexo XIII – Demonstrativo das Parcerias Publica-Privadas
- Anexo XIV – Demonstrativo Simplificado do Relatório Resumido da Execução Orçamentária.

Certos do atendimento a legislação vigente, antecipamos nossos votos de elevada estima e consideração.

Atenciosamente,


Carlos Sergio Rufino Moreira
Prefeito Municipal.

Exmo Sr.
Dr. Francisco de Paula Rocha Aguiar
MM: Presidente Conselheiro do T.C.M.
Fortaleza - Ce

ESTADO DO CEARÁ
PREFEITURA MUNICIPAL DE IPU
RELATÓRIO RESUMIDO DA EXECUÇÃO ORÇAMENTÁRIA
BALANÇO ORÇAMENTÁRIO
ORÇAMENTO FISCAL E DA SEGURIDADE FISCAL
JANEIRO A JUNHO 2014/3º BIMESTRE MAIO-JUNHO

RREO – Anexo I (LRF, Art. 52, inciso I, alíneas a e b do inciso II e §1º)


RECEITAS	PREVISÃO INICIAL	PREVISÃO ATUALIZADA (a)	RECEITAS REALIZADAS			SALDO A REALIZAR (a-c)
			No Bimestre (b)	% (b/a)	Até o Bimestre (c)	
RECEITAS CORRENTES	68.725.496,00	68.725.496,00	11.322.326,93	16,47	34.107.763,82	34.617.732,18
RECEITA TRIBUTÁRIA	1.369.622,00	1.369.622,00	242.196,41	17,68	822.986,78	546.635,22
IMPOSTOS	1.211.007,00	1.211.007,00	230.093,07	19,00	744.533,88	466.473,14
IMPOSTO SOBRE O PATRIMONIO E A RENDA	783.693,00	783.693,00	144.601,48	18,45	515.404,15	268.288,85
IMPOSTO S/ A RENDA E PROV DE QUALQUER NATUREZA	644.019,00	644.019,00	115.307,37	17,90	411.404,72	232.614,28
IMPOSTO SOBRE A PRODUÇÃO E A CIRCULAÇÃO	427.314,00	427.314,00	85.491,59	20,01	229.129,71	198.184,29
IMP S/ SERVIÇOS DE QUALQUER NATUREZA	427.314,00	427.314,00	85.491,59	20,01	229.129,71	198.184,29
TAXAS	158.615,00	158.615,00	12.103,34	7,63	78.452,82	80.162,08
TAXAS PELO EXERCÍCIO DO PODER DE POLÍCIA	114.866,00	114.866,00	2.999,15	2,56	84.167,98	80.698,02
TAXAS PELA PRESTAÇÃO DE SERVIÇOS	43.749,00	43.749,00	9.164,19	20,95	44.284,94	-535,94
RECEITA DE CONTRIBUIÇÕES	3.154.352,00	3.154.352,00	155.468,51	4,93	383.661,14	2.770.690,86
CONTRIBUIÇÕES SOCIAIS	2.128.203,00	2.128.203,00	0,00	0,00	0,00	2.128.203,00
CONTRIBUIÇÕES PREVIDENCIÁRIAS DO RPPS	2.128.203,00	2.128.203,00	0,00	0,00	0,00	2.128.203,00
CONTRIBUIÇÕES ECONÔMICAS	743.457,00	743.457,00	155.468,51	20,91	312.262,30	431.194,70
CONTRIBUIÇÃO PARA O GUSTEIO DO SERVIÇO DE ILUMINAÇÃO	282.692,00	282.692,00	0,00	0,00	71.398,84	211.293,16
RECEITA PATRIMONIAL	378.856,00	378.856,00	124.583,33	32,88	324.525,99	54.330,01
RECEITAS DE VALORES MOBILIÁRIOS	373.606,00	373.606,00	124.583,33	33,35	324.525,99	49.080,01
JUROS DE TÍTULOS DE RENDA	1.050,00	1.050,00	0,00	0,00	0,00	1.050,00
REMUNERAÇÃO DE DEPOSITOS BANCÁRIOS	370.456,00	370.456,00	124.583,33	33,63	324.525,99	45.930,01
REMUNERAÇÃO DE DEPOSITOS BANCÁRIOS	261.751,00	261.751,00	110.854,52	42,35	284.855,21	-23.104,21
RECEITA DE APLICAÇÃO DE OUTROS RECURSOS NÃO-VINCULADOS	94.111,00	94.111,00	13.728,81	14,59	39.670,78	54.440,22
OUTRAS RECEITAS DE VALORES MOBILIÁRIOS	2.100,00	2.100,00	0,00	0,00	0,00	2.100,00
RECEITAS DE CONCESSÕES E PERMISSÕES	2.100,00	2.100,00	0,00	0,00	0,00	2.100,00
RECEITAS DE CONCESSÕES E PERMISSÕES	2.100,00	2.100,00	0,00	0,00	0,00	2.100,00
OUTRAS RECEITAS PATRIMONIAIS	3.150,00	3.150,00	0,00	0,00	0,00	3.150,00
RECEITA DE SERVIÇOS	2.404.713,00	2.404.713,00	0,00	0,00	11.905,57	2.392.807,43
SERVIÇOS DE SAÚDE	493.500,00	493.500,00	0,00	0,00	0,00	493.500,00
TRANSFERÊNCIAS CORRENTES	61.156.003,00	61.156.003,00	10.770.331,56	17,61	32.429.443,05	28.726.559,95
TRANSFERÊNCIAS INTERGOVERNAMENTAIS	60.059.903,00	60.059.903,00	10.487.788,58	17,46	31.595.405,51	28.464.497,49
TRANSFERÊNCIAS DA UNIÃO	34.271.649,00	34.271.649,00	5.440.341,75	15,87	17.047.675,84	17.223.973,16
PARTICIPAÇÃO NA RECEITA DA UNIÃO	21.384.862,00	21.384.862,00	3.655.496,53	17,09	11.079.858,34	10.305.003,66
TRANSFERÊNCIAS DA COMPENSAÇÃO FINANCEIRA	357.162,00	357.162,00	64.046,68	17,93	162.330,66	194.831,44
TRANSFER DE RECURSOS DO SUS REP FUNDA A FUNDO	9.303.488,00	9.303.488,00	1.227.064,95	13,19	4.008.477,93	5.295.010,07


R\$ 1,00

ESTADO DO CEARÁ
PREFEITURA MUNICIPAL DE IPU
RELATÓRIO RESUMIDO DA EXECUÇÃO ORÇAMENTÁRIA
BALANÇO ORÇAMENTÁRIO
ORÇAMENTO FISCAL E DA SEGURIDADE FISCAL
JANEIRO A JUNHO 2014/3º BIMESTRE MAIO-JUNHO

RREO – Anexo I (LRF, Art. 52, inciso I, alíneas a e b do inciso II e §1º)

	48.300,00	48.300,00	48.300,00	0,00	0,00	0,00	0,00	0,00	0,00	0,00	0,00	R\$ 1,00
OUTRAS RECEITAS DE CAPITAL	48.300,00	48.300,00	48.300,00	0,00	0,00	0,00	0,00	0,00	0,00	0,00	0,00	48.300,00
OUTRAS RECEITAS	48.300,00	48.300,00	48.300,00	0,00	0,00	0,00	0,00	0,00	0,00	0,00	0,00	48.300,00
RECEITA INTRA-ORÇAMENTÁRIA CORRENTE	2.412.143,00	2.412.143,00	2.412.143,00	0,00	0,00	0,00	0,00	0,00	0,00	0,00	0,00	2.412.143,00
RECEITAS DE CONTRIBUIÇÕES	2.276.180,00	2.276.180,00	2.276.180,00	0,00	0,00	0,00	0,00	0,00	0,00	0,00	0,00	2.276.180,00
CONTRIBUIÇÕES SOCIAIS- INTRA-ORÇAMENTÁRIA	2.276.180,00	2.276.180,00	2.276.180,00	0,00	0,00	0,00	0,00	0,00	0,00	0,00	0,00	2.276.180,00
CONTRIB.PREV. DO RPPS - INTRA-ORÇAMENTARIA	2.276.180,00	2.276.180,00	2.276.180,00	0,00	0,00	0,00	0,00	0,00	0,00	0,00	0,00	2.276.180,00
RECEITA INDUSTRIAL	135.963,00	135.963,00	135.963,00	0,00	0,00	0,00	0,00	0,00	0,00	0,00	0,00	135.963,00
DED. DE RECEITA P/ FORM. DO FUNDEB	-5.237.754,00	-5.237.754,00	-5.237.754,00	-874.070,80	16,69	-2.721.982,08	51,97	-2.515.771,92	51,97	-2.515.771,92	51,97	-2.515.771,92
DED. DE RECEITA P/ FORM. DO FUNDEB	-5.237.754,00	-5.237.754,00	-5.237.754,00	-874.070,80	16,69	-2.721.982,08	51,97	-2.515.771,92	51,97	-2.515.771,92	51,97	-2.515.771,92
DED. DE RECEITA P/ FORM. DO FUNDEB	-5.237.754,00	-5.237.754,00	-5.237.754,00	-874.070,80	16,69	-2.721.982,08	51,97	-2.515.771,92	51,97	-2.515.771,92	51,97	-2.515.771,92
DED. DE RECEITA P/ FORM. DO FUNDEB	-4.281.172,00	-4.281.172,00	-4.281.172,00	-731.562,66	17,09	-2.217.130,00	51,79	-2.064.042,00	51,79	-2.064.042,00	51,79	-2.064.042,00
DED. DE RECEITA P/ FORM. DO FUNDEB	-4.276.972,00	-4.276.972,00	-4.276.972,00	-731.099,26	17,09	-2.215.971,50	51,81	-2.061.000,50	51,81	-2.061.000,50	51,81	-2.061.000,50
DED. DE RECEITA P/ FORM. DO FUNDEB	-956.582,00	-956.582,00	-956.582,00	-142.508,14	14,90	-504.852,08	52,78	-451.729,92	52,78	-451.729,92	52,78	-451.729,92
DED. DE RECEITA P/ FORM. DO FUNDEB	-956.582,00	-956.582,00	-956.582,00	-142.508,14	14,90	-504.852,08	52,78	-451.729,92	52,78	-451.729,92	52,78	-451.729,92
SUBTOTAL DAS RECEITAS (I)	66.942.795,00	66.942.795,00	66.942.795,00	10.448.256,13	15,61	32.287.010,98	48,23	34.655.774,02	48,23	34.655.774,02	48,23	34.655.774,02
DÉFICIT (II)	—	—	—	—	—	—	—	—	—	—	—	—
TOTAL (III) = (I + II)	66.942.795,00	66.942.795,00	66.942.795,00	10.448.256,13	15,61	32.287.010,98	48,23	34.655.774,02	48,23	34.655.774,02	48,23	34.655.774,02


 Carlos Sérgio Brito Menna
 Prefeito Municipal



 Manoel José F. Gonçalves
 Chefe de Finanças


ESTADO DO CEARÁ
PREFEITURA MUNICIPAL DE IPU
RELATÓRIO RESUMIDO DA EXECUÇÃO ORÇAMENTÁRIA
BALANÇO ORÇAMENTÁRIO
ORÇAMENTO FISCAL E DA SEGURIDADE FISCAL
JANEIRO A JUNHO 2014/3º BIMESTRE MAIO-JUNHO

RREO - Anexo I (LRF, Art. 52, inciso I, alíneas a e b do inciso II e §1º)

R\$ 1,00

DESPESAS	DOTAÇÃO INICIAL (d)	CRÉDITOS ADICIONAIS (e)	DOTAÇÃO ATUALIZADA (f=d+e)	DESPESAS EMPENHADAS		DESPESAS LIQUIDADAS		SALDO A LIQUIDAR (f-)
				No Bimestre (g)	Até o Bimestre (h)	No Bimestre (i)	Até o Bimestre (j)	
DESPESAS CORRENTES	57.221.699,00	1.247.106,01	58.468.805,01	3.273.322,52	36.533.725,20	8.864.131,08	23.059.346,77	0,00
PESSOAL E ENCARGOS SOCIAIS	32.525.193,00	734.931,46	33.260.124,46	521.153,39	25.325.836,11	5.450.891,57	14.633.526,96	0,00
APLICACOES DIRETAS	30.231.376,00	312.941,46	30.543.757,46	501.153,39	22.773.250,11	4.971.464,13	13.329.628,98	0,00
APLIC.DIR. DESP. CORR. ENTRE ORG.FUNDOS	2.293.817,00	422.550,00	2.716.367,00	20.000,00	2.552.586,00	479.427,44	1.303.897,98	0,00
JUROS E ENCARGOS DA DIVIDA	13.650,00	0,00	13.650,00	0,00	0,00	0,00	0,00	0,00
APLICACOES DIRETAS	13.650,00	0,00	13.650,00	0,00	0,00	0,00	0,00	0,00
OUTRAS DESPESAS CORRENTES	24.682.656,00	512.174,55	25.195.030,55	2.752.169,13	11.207.889,09	3.413.239,51	8.503.860,93	0,00
SUBVENCOES SOCIAIS	45.150,00	0,00	45.150,00	0,00	0,00	0,00	0,00	0,00
TRANSF INST PRIV S.FINS LUCRATIVOS	42.031,00	19.100,00	61.131,00	0,00	34.608,00	5.768,00	17.304,00	0,00
TRANSF. CORRENTES A INST. MULTIGOVERNAMENTAIS	21.000,00	0,00	21.000,00	0,00	0,00	0,00	0,00	0,00
CONSORCIOS PUBLICOS	94.500,00	0,00	94.500,00	0,00	0,00	0,00	0,00	0,00
APLICACOES DIRETAS	24.435.275,00	493.074,55	24.928.349,55	2.752.169,13	11.173.281,09	3.407,471,51	8.486.556,30	0,00
MATERIAL DE CONSUMO	4.616.442,00	388.211,44	5.004.653,44	535.792,67	1.992.469,03	749.644,84	1.466.158,96	0,00
OUTROS SERV TERCEIROS - P. FISICA	1.440.448,00	239.008,00	1.679.456,00	281.920,16	763.325,74	294.496,99	587.717,32	0,00
OUTROS SERV TERCEIROS - P. JURIDICA	14.140.917,00	348.334,82	14.489.251,82	1.906.026,30	7.099.998,60	2.109.299,41	5.632.603,93	0,00
APLIC.DIR. DESP. CORR. ENTRE ORG.FUNDOS	41.900,00	0,00	41.900,00	0,00	0,00	0,00	0,00	0,00
DESPESAS DE CAPITAL	7.545.021,00	-1.247.106,01	6.297.914,99	100.486,65	1.865.249,95	270.285,94	1.107.896,61	0,00
INVESTIMENTOS	6.158.174,00	-1.240.106,01	4.918.067,99	100.486,65	881.072,95	135.699,43	731.072,95	0,00
APLICACOES DIRETAS	5.158.174,00	-1.240.106,01	4.918.067,99	100.486,65	881.072,95	135.699,43	731.072,95	0,00
OBRAS E INSTALACOES	4.442.367,00	-1.159.951,88	3.282.415,12	5.586,65	613.921,59	40.149,43	613.921,59	0,00
EQUIPAMENTOS E MATERIAL PERMANENTE	1.665.407,00	-54.904,13	1.610.502,87	94.900,00	267.151,36	95.550,00	117.151,36	0,00
AMORTIZACAO DA DIVIDA	1.386.947,00	-7.000,00	1.379.947,00	0,00	984.177,00	134.586,51	376.823,66	0,00
APLICACOES DIRETAS	1.386.947,00	-7.000,00	1.379.947,00	0,00	984.177,00	134.586,51	376.823,66	0,00
PRINCIPAL DIV. CONTRATUAL RESGATADO	1.361.647,00	-5.000,00	1.356.647,00	0,00	964.177,00	134.586,51	376.823,66	0,00
RESERVA DE CONTINGENCIA	2.176.065,00	0,00	2.176.065,00	0,00	0,00	0,00	0,00	0,00
RESERVA DE CONTINGENCIA	2.176.065,00	0,00	2.176.065,00	0,00	0,00	0,00	0,00	0,00
RESERVA DE CONTINGENCIA	2.176.065,00	0,00	2.176.065,00	0,00	0,00	0,00	0,00	0,00
SUBTOTAL DAS DESPESAS (IV)	66.942.785,00	-0,00	66.942.785,00	3.373.809,17	38.398.975,15	9.134.417,02	24.167.249,38	36,10
SUPERAVIT(V)	-	-	-	-	-	-	8.041.726,48	-
TOTAL (VI) = (IV + V)	66.942.785,00	-0,00	66.942.785,00	3.373.809,17	38.398.975,15	9.134.417,02	32.208.969,86	48,11
								34.733.815,14


 Carlos Augusto de Oliveira
 Prefeito Municipal


 Carlos Augusto de Oliveira
 Prefeito Municipal

ESTADO DO CEARÁ
PREFEITURA MUNICIPAL DE IPU
RELATÓRIO RESUMIDO DA EXECUÇÃO ORÇAMENTÁRIA
BALANÇO ORÇAMENTÁRIO
ORÇAMENTO FISCAL E DA SEGURIDADE FISCAL
JANEIRO A JUNHO 2014/3º BIMESTRE MAIO-JUNHO

RREO – Anexo I (LRF, Art. 52, inciso I, alíneas a e b do inciso II e §1º)

R\$ 1,00

ESTADO DO CEARÁ
PREFEITURA MUNICIPAL DE IPU
RELATÓRIO RESUMIDO DA EXECUÇÃO ORÇAMENTÁRIA
DEMONSTRATIVO DA EXECUÇÃO DAS DESPESAS POR FUNÇÃO/SUBFUNÇÃO
ORÇAMENTO FISCAL E DA SEGURIDADE FISCAL
JANEIRO A JUNHO 2014/3º BIMESTRE MAIO-JUNHO

RREO – Anexo II (LRF, Art. 52, inciso II, alínea "c")

R\$ 1,00

FUNÇÃO / SUBFUNÇÃO	DOTAÇÃO INICIAL	DOTAÇÃO ATUALIZADA	DESPESAS EMPENHADAS		DESPESAS LIQUIDADAS			SALDO A LIQUIDAR (a-e)	
			No Bimestre (b)	Até o Bimestre (c)	No Bimestre (d)	Até o Bimestre (e)	% (e' total)		% (e/a)
LEGISLATIVA	1.701.000,00	1.701.000,00	0,00	0,00	0,00	0,00	0,00	1.701.000,00	
AÇÃO LEGISLATIVA	1.701.000,00	1.701.000,00	0,00	0,00	0,00	0,00	0,00	1.701.000,00	
ADMINISTRAÇÃO	6.737.224,00	7.818.833,38	669.809,14	6.357.624,07	1.398.494,15	3.880.198,22	42,48	3.938.635,16	
ADMINISTRAÇÃO GERAL	6.737.224,00	7.818.833,38	669.809,14	6.357.624,07	1.398.494,15	3.880.198,22	42,48	3.938.635,16	
SEGURANÇA PÚBLICA	317.320,00	568.545,66	121.610,00	455.270,18	103.248,92	293.760,73	3,22	274.784,95	
ADMINISTRAÇÃO GERAL	136.759,00	247.984,68	21.610,00	225.129,18	36.745,00	113.971,28	1,25	134.013,40	
POLÍCIAMENTO	180.561,00	320.561,00	100.000,00	230.141,00	66.503,92	179.789,45	1,97	140.771,55	
ASSISTÊNCIA SOCIAL	2.535.131,00	2.369.641,82	21.589,50	842.606,25	191.077,12	508.423,85	5,57	1.861.217,97	
ADMINISTRAÇÃO GERAL	688.000,00	707.500,00	0,00	679.000,00	149.533,54	433.268,51	4,74	274.231,49	
ASSISTÊNCIA AO IDOSO	14.700,00	14.700,00	0,00	0,00	0,00	0,00	0,00	14.700,00	
ASSISTÊNCIA A CRIANÇA E AO ADOLESCENTE	486.264,00	464.364,00	8.193,60	48.193,60	8.557,91	16.447,96	0,18	447.916,04	
ASSISTÊNCIA COMUNITÁRIA	1.307.817,00	1.176.077,82	13.395,90	115.412,65	32.985,67	58.707,38	0,64	1.117.370,44	
FOMENTO AO TRABALHO	28.350,00	7.000,00	0,00	0,00	0,00	0,00	0,00	7.000,00	
PREVIDÊNCIA SOCIAL	460.259,00	460.259,00	0,00	0,00	0,00	0,00	0,00	460.259,00	
ADMINISTRAÇÃO GERAL	334.522,00	334.522,00	0,00	0,00	0,00	0,00	0,00	334.522,00	
PREVIDÊNCIA DO REGIME ESTATUTÁRIO	125.737,00	125.737,00	0,00	0,00	0,00	0,00	0,00	125.737,00	
SAÚDE	15.950.253,00	15.950.253,00	633.305,97	7.881.790,59	1.598.896,52	4.986.584,26	54,59	10.963.668,74	
ADMINISTRAÇÃO GERAL	2.726.546,00	2.553.546,00	147.304,27	2.293.455,54	506.597,87	1.414.551,00	15,49	1.138.995,00	
ATENÇÃO BÁSICA	5.721.240,00	5.981.640,00	386.778,50	4.858.151,85	914.414,20	3.115.857,20	34,11	2.865.782,80	
ASSISTÊNCIA HOSPITALAR E AMBULATORIAL	6.944.575,00	6.931.575,00	73.560,00	384.600,00	84.247,05	192.730,45	2,11	6.738.844,55	
VIGILÂNCIA SANITÁRIA	165.000,00	110.000,00	0,00	14.500,00	1.657,36	4.096,13	0,04	105.903,87	
VIGILÂNCIA EPIDEMIOLÓGICA	382.892,00	373.482,00	25.685,20	331.083,20	91.980,04	258.349,48	2,84	114.142,52	
EDUCAÇÃO	26.985.419,00	26.985.419,00	1.532.287,23	19.868.928,17	5.145.376,30	12.268.296,35	134,31	14.717.122,65	
ADMINISTRAÇÃO GERAL	1.537.000,00	1.886.860,54	101.122,05	1.461.843,65	378.083,68	942.349,29	10,32	944.511,25	
ENSINO FUNDAMENTAL	22.883.942,00	23.070.472,00	1.261.719,45	18.018.109,31	4.569.613,00	10.992.678,53	120,34	12.077.793,47	
ENSINO MÉDIO	290.000,00	230.000,00	0,00	0,00	0,00	0,00	0,00	230.000,00	
ENSINO SUPERIOR	472.279,00	405.729,00	101.779,48	223.558,96	107.174,26	214.917,12	2,35	190.811,88	
EDUCAÇÃO INFANTIL	952.782,00	798.824,00	0,00	400,00	0,00	400,00	0,00	798.424,00	
EDUCAÇÃO DE JOVENS E ADULTOS	839.322,00	549.350,00	67.666,25	165.016,25	90.505,36	117.951,41	1,29	431.398,59	
EDUCAÇÃO ESPECIAL	70.094,00	44.183,46	0,00	0,00	0,00	0,00	0,00	44.183,46	
CULTURA	1.129.475,00	1.129.475,00	50.150,00	490.807,00	49.150,00	489.807,00	5,36	639.668,00	
DIFUSÃO CULTURAL	1.129.475,00	1.129.475,00	50.150,00	490.807,00	49.150,00	489.807,00	5,36	639.668,00	
URBANISMO	2.778.006,00	2.544.112,00	345.057,33	968.802,58	345.057,33	968.802,58	10,61	1.575.309,42	


ESTADO DO CEARÁ
PREFEITURA MUNICIPAL DE IPU
RELATÓRIO RESUMIDO DA EXECUÇÃO ORÇAMENTÁRIA
DEMOSTRATIVO DA EXECUÇÃO DAS DESPESAS POR FUNÇÃO/SUBFUNÇÃO
ORÇAMENTO FISCAL E DA SEGURIDADE FISCAL
JANEIRO A JUNHO 2014/3º BIMESTRE MAIO-JUNHO


RREO - Anexo II (LRF, Art. 52, inciso II, alínea "c")

R\$ 1,00

FUNÇÃO / SUBFUNÇÃO	DOTAÇÃO INICIAL	DOTAÇÃO ATUALIZADA	DESPESAS EMPENHADAS		DESPESAS LIQUIDADAS			SALDO A LIQUIDAR (a-e)	
			No Bimestre (b)	Até o Bimestre (c)	No Bimestre (d)	Até o Bimestre (e)	% (e'/total)		% (e/a)
PRATIRMONIO HISTORICO, ARTISTICO E ARQUEOLOGICO	115.500,00	115.500,00	0,00	26.427,45	0,00	26.427,45	0,29	22,88	89.072,55
INFRA-ESTRUTURA URBANA	504.000,00	504.000,00	5.586,65	51.786,43	5.586,65	51.786,43	0,57	10,28	452.213,57
SERVICOS URBANOS	2.158.506,00	1.924.612,00	339.470,68	890.588,70	339.470,68	890.588,70	9,75	46,27	1.034.023,30
HABITACAO	309.750,00	309.750,00	0,00	0,00	0,00	0,00	0,00	0,00	309.750,00
HABITACAO URBANA	309.750,00	309.750,00	0,00	0,00	0,00	0,00	0,00	0,00	309.750,00
SANEAMENTO	2.146.886,00	2.136.886,00	0,00	0,00	0,00	0,00	0,00	0,00	2.136.886,00
SANEAMENTO BASICO URBANO	2.146.886,00	2.136.886,00	0,00	0,00	0,00	0,00	0,00	0,00	2.136.886,00
GESTAO AMBIENTAL	45.150,00	45.150,00	0,00	0,00	0,00	0,00	0,00	0,00	45.150,00
CONTROLE AMBIENTAL	45.150,00	45.150,00	0,00	0,00	0,00	0,00	0,00	0,00	45.150,00
CIENCIA E TECNOLOGIA	44.100,00	44.100,00	0,00	0,00	0,00	0,00	0,00	0,00	44.100,00
DIFUSAO DO CONHECIMENTO CIENTIFICO E	44.100,00	44.100,00	0,00	0,00	0,00	0,00	0,00	0,00	44.100,00
AGRICULTURA	266.519,00	276.519,00	0,00	157.402,55	36.707,26	116.295,14	1,27	42,06	160.223,86
ABASTECIMENTO	36.750,00	36.750,00	0,00	0,00	0,00	0,00	0,00	0,00	36.750,00
EXTENSAO RURAL	106.050,00	83.850,00	0,00	5.000,00	0,00	599,82	0,01	0,72	83.250,18
IRRIGACAO	15.790,00	45.750,00	0,00	42.280,80	0,00	42.280,80	0,46	92,42	3.469,20
AGRICULTURA	107.969,00	110.169,00	0,00	110.121,75	36.707,26	73.414,52	0,80	66,64	36.754,48
COMERCIO E SERVICOS	84.050,00	74.050,00	0,00	10.000,00	0,00	456,02	0,00	0,62	73.593,98
TURISMO	84.050,00	74.050,00	0,00	10.000,00	0,00	456,02	0,00	0,62	73.593,98
ENERGIA	456.914,00	445.414,00	0,00	380.063,64	131.822,91	301.439,33	3,30	67,68	143.974,67
SERVICOS URBANOS	425.414,00	425.414,00	0,00	380.063,64	131.822,91	301.439,33	3,30	70,86	123.974,67
ENERGIA ELETRICA	31.500,00	20.000,00	0,00	0,00	0,00	0,00	0,00	0,00	20.000,00
TRANSPORTE	311.236,00	226.284,12	0,00	1.503,12	0,00	1.503,12	0,02	0,66	224.781,00
TRANSPORTE RODOVIARIO	311.236,00	226.284,12	0,00	1.503,12	0,00	1.503,12	0,02	0,66	224.781,00
DESPORTO E LAZER	1.145.381,00	305.381,00	0,00	0,00	0,00	0,00	0,00	0,00	305.381,00
DESPORTO COMUNITARIO	188.831,00	188.831,00	0,00	0,00	0,00	0,00	0,00	0,00	188.831,00
LAZER	956.550,00	116.550,00	0,00	0,00	0,00	0,00	0,00	0,00	116.550,00
ENCARGOS ESPECIAIS	1.382.647,00	1.375.647,00	0,00	984.177,00	134.586,51	376.823,66	4,13	27,39	998.823,34
SERVICO DA DVIDA INTERNA	1.382.647,00	1.375.647,00	0,00	984.177,00	134.586,51	376.823,66	4,13	27,39	998.823,34
RESERVA DE CONTINGENCIA	2.176.065,00	2.176.065,00	0,00	0,00	0,00	0,00	0,00	0,00	2.176.065,00
RESERVA DE CONTINGENCIA	1.858.616,00	1.858.616,00	0,00	0,00	0,00	0,00	0,00	0,00	1.858.616,00
RESERVA DE CONTINGENCIA	317.449,00	317.449,00	0,00	0,00	0,00	0,00	0,00	0,00	317.449,00
TOTAL	66.942.785,00	66.942.785,00	3.373.809,17	38.398.975,15	9.134.417,02	24.192.390,26	264,85	36,14	42.750.394,74

FONTE:


Carlos Sergio Raimundo Monteiro
Prefeito Municipal.


Manoel de Góes Pinheiro
Chefe Financeiro


ESTADO DO CEARÁ
PREFEITURA MUNICIPAL DE IPU
RELATÓRIO RESUMIDO DA EXECUÇÃO ORÇAMENTÁRIA
DEMOSTRATIVO DA EXECUÇÃO DAS DESPESAS POR FUNÇÃO/SUBFUNÇÃO
ORÇAMENTO FISCAL E DA SEGURIDADE FISCAL
JANEIRO A JUNHO 2014/3º BIMESTRE MAIO-JUNHO

RREO – Anexo II (LRF, Art. 52, inciso II, alínea "c")

R\$ 1,00

FUNÇÃO / SUBFUNÇÃO	DOTAÇÃO INICIAL	DOTAÇÃO ATUALIZADA (a)	DESPESAS EMPENHADAS		DESPESAS LIQUIDADAS			SALDO A LIQUIDAR (a-e)
			No Bimestre (b)	Até o Bimestre (c)	No Bimestre (d)	Até o Bimestre (e)	% (e'/total) (e'':a)	


 Carlos Siqueira Brito Mota
 Prefeito Municipal


 Manoel José de Compilves
 COZCE 111001


ESTADO DO CEARÁ
PREFEITURA MUNICIPAL DE IPU
RELATÓRIO RESUMIDO DA EXECUÇÃO ORÇAMENTÁRIA
DEMONSTRATIVO DA RECEITA CORRENTE LÍQUIDA
ORÇAMENTO FISCAL E DA SEGURIDADE FISCAL
JULHO/2013 A JUNHO/2014

RREO – Anexo III (LRF, Art. 53, inciso I)

R\$ 1,00

ESPECIFICAÇÃO	EVOLUÇÃO DA RECEITA REALIZADA NOS ÚLTIMOS 12 MESES												TOTAL (ULTIMOS 12 MESES)	PREVISÃO ATUALIZADA 2014
	JUL/13	AGO/13	SET/13	OCT/13	NOV/13	DEZ/13	JAN/14	FEV/14	MAR/14	ABR/14	MAI/14	JUN/14		
	RECEITAS CORRENTES (I)	4.506.168,54	5.529.810,49	5.162.636,36	4.628.235,52	7.117.580,30	8.594.506,97	5.763.630,93	6.468.137,81	5.004.691,03	6.594.630,76	4.727.696,17		
Receita Tributária	110.497,69	131.840,57	119.180,48	149.757,53	195.421,53	232.872,60	127.618,11	136.869,98	130.201,18	134.593,00	107.609,41	1.752.557,18	1.369.622,00	
IPTU	1.921,94	758,42	568,40	21.372,83	6.170,39	4.233,50	1.420,91	118,30	36,37	0,00	0,00	35.641,96	0,00	
IRRF	58.052,50	70.864,88	82.282,48	66.523,94	112.417,74	162.842,59	63.465,97	70.210,69	68.457,53	66.708,97	46.600,40	944.368,65	644.019,00	
ISS	28.833,38	40.393,54	31.303,07	38.439,42	59.805,42	45.378,80	32.022,23	21.393,48	21.573,48	39.861,80	45.609,79	473.283,34	427.314,00	
ITBI	8.588,20	12.670,70	12.456,80	15.002,67	10.988,62	5.512,68	16.274,72	15.342,97	28.553,34	18.572,13	10.721,98	167.602,12	0,00	
Outras Receitas tributárias	13.101,67	7.153,03	12.589,73	8.419,17	6.039,36	14.905,03	14.434,28	29.804,54	11.570,46	7.432,10	4.671,24	140.660,91	158.615,00	
Contribuições de Melhorias	0,00	0,00	0,00	0,00	0,00	0,00	0,00	0,00	0,00	0,00	0,00	0,00	0,00	
Recorta do Contribuintes	323.076,24	289.978,47	175.801,40	159.143,60	462.353,34	586.208,20	59.712,66	57.690,81	54.783,56	96.061,45	59.407,16	2.390.222,38	3.154.352,00	
Recorta Patrimonial	34.141,18	11.054,41	55.476,83	44.604,28	56.759,41	111.659,41	7.412,92	78.256,87	8.131,88	65.459,73	59.124,60	638.219,51	378.856,00	
Recorta de Serviços	166.955,57	168.453,30	134.563,73	178.955,12	140.019,60	149.344,44	0,00	0,00	11.380,33	0,00	0,00	850.287,43	2.404.713,00	
Transferências Correntes	3.820.261,81	4.908.086,58	4.663.429,97	4.063.989,02	5.830.994,13	7.287.793,55	2.168.140,15	2.315.256,54	4.788.481,87	6.291.564,59	4.478.766,97	62.983.998,11	61.156.003,00	
Cota-Parte do FPM	1.176.516,44	1.538.276,49	1.273.125,62	1.273.145,17	1.770.919,08	2.671.639,89	2.914.683,92	2.914.683,92	3.277.244,41	2.088.891,07	1.586.533,47	20.783.345,92	0,00	
Cota-Parte do ICMS	293.706,77	311.146,21	313.331,73	359.070,56	303.943,91	386.635,56	349.856,12	291.463,92	327.724,41	302.293,90	305.008,19	3.869.639,88	0,00	
Cota-Parte do IPVA	18.562,74	14.338,60	20.131,22	13.097,10	9.705,35	16.741,81	96.609,62	236.424,29	86.999,27	74.554,97	28.493,16	710.295,80	0,00	
Cota-Parte do ITR	0,00	67,08	1.095,20	2.568,65	172,69	31,59	21,79	41,19	0,00	0,00	71,99	4.070,12	0,00	
Transferências da LC 87/1996	0,00	0,00	0,00	0,00	0,00	0,00	1.158,53	1.158,53	0,00	1.158,53	1.158,53	5.792,65	0,00	
Transferências da LC 61/1989	0,00	0,00	0,00	0,00	0,00	0,00	0,00	0,00	691,68	0,00	752,54	1.444,22	0,00	
Transferências do FUNDEB	1.383.782,64	1.549.558,75	1.453.685,23	1.343.825,03	1.746.498,49	1.882.937,96	1.965.494,87	2.454.591,57	1.599.229,09	2.740.283,88	1.584.765,33	21.355.904,34	20.626.026,00	
Outras Transferências Correntes	947.693,22	1.494.699,45	1.601.869,97	1.072.182,51	1.999.756,61	2.309.806,94	992.287,63	841.469,96	1.400.444,67	1.084.382,24	991.983,76	16.263.605,18	61.156.003,00	
Outras Receitas Correntes	51.236,95	20.387,16	14.113,95	21.775,97	132.033,89	216.629,77	5.318,59	54.904,15	11.712,21	6.952,99	22.794,03	921.417,98	261.950,00	
DEDUÇÕES (II)	297.973,05	454.235,93	321.746,80	329.800,89	528.117,33	446.263,10	524.795,11	569.066,44	358.114,24	395.935,49	380.466,75	5.101.119,18	5.237.754,00	
Dedução da Receita para Formação do FUNDEB	297.973,05	372.896,59	321.746,80	329.800,89	417.196,91	446.263,10	524.795,11	569.066,44	358.114,24	395.935,49	380.466,75	4.907.959,42	5.237.754,00	
Contrib. Plano Provid. Assis. Social Servidores	0,00	0,00	0,00	0,00	0,00	0,00	0,00	0,00	0,00	0,00	0,00	0,00	0,00	
RECEITA CORRENTE LÍQUIDA (II) = (I - II)	4.208.195,49	5.075.574,56	4.840.889,56	4.298.434,63	6.588.463,57	8.148.243,87	5.238.835,82	5.899.071,37	4.646.576,79	5.153.041,63	4.347.229,42	64.545.583,42	63.487.742,00	


 Carlos Sérgio de Sá Moura
 Prefeito Municipal.


 Valdir de Aguiar Gomes
 Secretário Municipal.



<ESTADO DO CEARÁ - PREFEITURA MUNICIPAL DE IPC>
RELATÓRIO RESUMIDO DA EXECUÇÃO ORÇAMENTÁRIA
DEMONSTRATIVO DAS RECEITAS E DESPESAS PREVIDENCIÁRIAS DO REGIME PRÓPRIO DE PREVIDÊNCIA DOS SERVIDORES
ORÇAMENTO DA SEGURIDADE SOCIAL
<JULHO A JUNHO DE 2014 / BIMESTRE MAIO - JUNHO>

RREO - Anexo 4 (LRF, Art. 53, inciso II)

RS 1,00

RECEITAS	PREVISÃO INICIAL	PREVISÃO ATUALIZADA	RECEITAS REALIZADAS		
			No Bimestre	Até o Bimestre/ <Exercício>	Até o Bimestre/ <Exercício Anterior>
RECEITAS PREVIDENCIÁRIAS - RPPS (EXCETO INTRA-ORÇAMENTÁRIAS) (I)					
RECEITAS CORRENTES					
Receita de Contribuições dos Segurados					
Pessoal Civil					
Ativo					
Inativo					
Pensionista					
Pessoal Militar					
Ativo					
Inativo					
Pensionista					
Outras Receitas de Contribuições					
Receita Patrimonial					
Receitas Imobiliárias					
Receitas de Valores Mobiliários					
Outras Receitas Patrimoniais					
Receita de Serviços					
Outras Receitas Correntes					
Compensação Previdenciária do RGPS para o RPPS					
Demais Receitas Correntes					
RECEITAS DE CAPITAL					
Alienação de Bens, Direitos e Ativos					
Amortização de Empréstimos					
Outras Receitas de Capital					
(-) DEDUÇÕES DA RECEITA					
RECEITAS PREVIDENCIÁRIAS - RPPS (INTRA-ORÇAMENTÁRIAS) (II)					
TOTAL DAS RECEITAS PREVIDENCIÁRIAS RPPS - (III) = (I + II)					

SEM MOVIMENTO

DESPESAS	DOTAÇÃO INICIAL	DOTAÇÃO ATUALIZADA	DESPESAS LIQUIDADAS		
			No Bimestre	Até o Bimestre/ <Exercício>	Até o Bimestre/ <Exercício Anterior>
DESPESAS PREVIDENCIÁRIAS - RPPS (EXCETO INTRA-ORÇAMENTÁRIAS) (IV)					
ADMINISTRAÇÃO					
Despesas Correntes					
Despesas de Capital					
PREVIDÊNCIA					
Pessoal Civil					
Aposentadorias					
Pensões					
Outros Benefícios Previdenciários					
Pessoal Militar					
Reformas					
Pensões					
Outros Benefícios Previdenciários					
Outras Despesas Previdenciárias					
Compensação Previdenciária do RPPS para o RGPS					
Demais Despesas Previdenciárias					
DESPESAS PREVIDENCIÁRIAS - RPPS (INTRA-ORÇAMENTÁRIAS) (V)					
TOTAL DAS DESPESAS PREVIDENCIÁRIAS RPPS (VI) = (IV + V)					

SEM MOVIMENTO

RESULTADO PREVIDENCIÁRIO (VII) = (III - VI)

APORTES DE RECURSOS PARA O REGIME PRÓPRIO DE PREVIDÊNCIA DO SERVIDOR	PREVISÃO INICIAL	PREVISÃO ATUALIZADA	RECEITAS REALIZADAS		
			No Bimestre	Até o Bimestre/ <Exercício>	Até o Bimestre/ <Exercício Anterior>
TOTAL DOS APORTES PARA O RPPS					
Plano Financeiro					
Recursos para Cobertura de Insuficiências Financeiras					
Recursos para Formação de Reserva					
Outros Aportes para o RPPS					
Plano Previdenciário					
Recursos para Cobertura de Déficit Financeiro					
Recursos para Cobertura de Déficit Actuarial					
Outros Aportes para o RPPS					

SEM MOVIMENTO

Carlos Augusto de Lima Moura
Prefeito Municipal

Valdir José Gonçalves
CPF: 0114191

RESERVA ORÇAMENTÁRIA DO RPPS	PREVISÃO ORÇAMENTÁRIA
-------------------------------------	------------------------------

VALOR

BENS E DIREITOS DO RPPS	<MÊS ANTERIOR>	PERÍODO DE REFERÊNCIA	
		<Exercício>	<Exercício Anterior>

CAIXA BANCOS CONTA MOVIMENTO INVESTIMENTOS OUTROS BENS E DIREITOS	SEM MOVIMENTO		
--	----------------------	--	--

RECEITAS INTRA-ORÇAMENTÁRIAS - RPPS	PREVISÃO INICIAL	PREVISÃO ATUALIZADA	RECEITAS REALIZADAS		
			No Bimestre	Até o Bimestre/ <Exercício>	Até o Bimestre/ <Exercício Anterior>

RECEITAS CORRENTES (VIII) Receita de Contribuições Patronal Pessoal Civil Ativo Inativo Pensionista Pessoal Militar Ativo Inativo Militar Para Cobertura de Déficit Atual Em Regime de Débitos e Parcelamentos Receita Patrimonial Receita de Serviços Outras Receitas Correntes RECEITAS DE CAPITAL (IX) Alienação de Bens Amortização de Empréstimos Outras Receitas de Capital DEDUÇÕES DA RECEITA (X) TOTAL DAS RECEITAS PREVIDENCIÁRIAS INTRA-ORÇAMENTÁRIAS (XI) = (VIII + IX - X)	SEM MOVIMENTO				
--	----------------------	--	--	--	--

DESPESAS INTRA-ORÇAMENTÁRIAS - RPPS	DOTAÇÃO INICIAL	DOTAÇÃO ATUALIZADA	DESPESAS LIQUIDADAS		
			No Bimestre	Até o Bimestre/ <Exercício>	Até o Bimestre/ <Exercício Anterior>

ADMINISTRAÇÃO (XII) Despesas Correntes Despesas de Capital TOTAL DAS DESPESAS PREVIDENCIÁRIAS INTRA-ORÇAMENTÁRIAS (XIII) = (XII)					
---	--	--	--	--	--

FONTE: BALANÇETES

Carlos Augusto Ramos Martins
Diretor Administrativo

Mariana Pereira Gonçalves
Controladora Financeira


ESTADO DO CEARÁ
PREFEITURA MUNICIPAL DE IPU
RELATÓRIO RESUMIDO DA EXECUÇÃO ORÇAMENTÁRIA
DEMONSTRATIVO DAS RECEITAS DE OPERAÇÕES DE CRÉDITOS E DESPESA DE CAPITAL
ORÇAMENTO FISCAL E DA SEGURIDADE SOCIAL
JANEIRO A JUNHO 2014/BIMESTRE MAIO-JUNHO

LRF – art. 53, paragrafo 1º, inciso I, Anexo IX

R\$ 1,00

RECEITAS	PREVISÃO ATUALIZADA (a)	RECEITAS REALIZADAS		
		No Bimestre	Até o Bimestre (b)	SALDO A REALIZAR (a - b)
RECEITAS DE OPERAÇÕES DE CRÉDITO (I)				
DESPESAS LIQUIDADAS				
DESPESAS	PREVISÃO ATUALIZADA (a)	No Bimestre	Até o bimestre (b)	SALDO A REALIZAR (a - b)
DESPESAS DE CAPITAL	6.297.914,99	270.285,94	1.107.896,61	5.190.018,38
(-) Incentivos Fiscais e Contribuintes				
(-) Incentivos Fiscais a Contribuinte por Instituições Financeiras				
DESPESA DE CAPITAL LÍQUIDA (II)	6.297.914,99	270.285,94	1.107.896,61	5.190.018,38
DIFERENÇA (I-II)	-6.297.914,99	-270.285,94	-1.107.896,61	-5.190.018,38


Carlos Augusto Rêgo Moraes
Prefeito Municipal


Flávia Helena Gonçalves
CACE 1111/10-1

ESTADO DO CEARÁ
PREFEITURA MUNICIPAL DE IPU
RELATÓRIO RESUMIDO DA EXECUÇÃO ORÇAMENTÁRIA
DEMONSTRATIVO DO RESULTADO NOMINAL
ORÇAMENTO FISCAL E DA SEGURIDADE SOCIAL
JANEIRO A JUNHO 2014/3º BIMESTRE MAIO-JUNHO

RRREO – ANEXO V (LRF, art. 53, Inciso III)

R\$ 1,00

ESPECIFICAÇÃO	Em 31/Dez/13 (a)	SALDO DO EXERCÍCIO DE 2014	
		Em Abr/2014 (b)	Até Jun/2014 (c)
DIVIDA CONSOLIDADA - DC (I)		-242.237,15	-376.823,66
DEDUÇÕES (II)	8.567.792,84	55.856.785,34	34.771.919,92
Ativo Disponível	8.659.991,58	43.872.313,30	-1.101.098,54
Haveres Financeiros			
(-) Restos a Pagar Processados	92.198,74	-11.984.472,04	-35.873.016,46
DÍVIDA CONSOLIDADA LÍQUIDA (DCL) (III) = (I-II)	-8.567.792,84	-56.099.022,49	-35.148.743,58
RECEITAS DE PRIVATIZAÇÕES (IV)			
PASSIVO RECONHECIDOS (V)			
DÍVIDA FISCAL LÍQUIDA (III + IV - V)	-8.567.792,84	-56.099.022,49	-35.148.743,58

ESPECIFICAÇÃO	PERÍODO DE REFERÊNCIA	
	NO BIMESTRE (c-b)	ATÉ O BIMESTRE (c-a)
RESULTADO NOMINAL	20.950.278,91	-26.580.850,74

RSM1901027



Carlos Augusto Brito Moreira
Prefeito Municipal



Waldir Almeida Gonçalves
VICE-PREFEITO

ESTADO DO CEARÁ
PREFEITURA MUNICIPAL DE IPU
RELATÓRIO RESUMIDO DA EXECUÇÃO ORÇAMENTÁRIA
DEMONSTRATIVO DO RESULTADO PRIMÁRIO
ORÇAMENTO FISCAL E DA SEGURIDADE FISCAL
JANEIRO A JUNHO 2014/3º BIMESTRE MAIO-JUNHO

RREO – Anexo VI (LRF, Art. 53, inciso III)

RECEITAS PRIMÁRIAS	PREVISÃO ATUALIZADA	RECEITAS REALIZADAS		
		No Bimestre	Até o Bimestre/ 2014	Até o Bimestre/ 2013
RECEITAS CORRENTES	68.725.496,00	11.322.326,93	34.107.763,82	
RECEITA TRIBUTÁRIA	1.369.622,00	242.196,41	822.986,78	
IMPOSTOS	1.211.007,00	230.093,07	744.533,86	
IMPOSTO SOBRE O PATRIMONIO E A RENDA	783.693,00	144.601,48	515.404,15	
IMPOSTO SOBRE A PRODUÇÃO E A CIRCULAÇÃO	427.314,00	85.491,59	229.129,71	
TAXAS	158.615,00	12.103,34	78.452,92	
TAXAS PELO EXERCÍCIO DO PODER DE POLÍCIA	114.866,00	2.939,15	34.167,98	
TAXAS PELA PRESTAÇÃO DE SERVIÇOS	43.749,00	9.164,19	44.284,94	
RECEITA DE CONTRIBUIÇÕES	3.154.352,00	155.468,61	383.661,14	
CONTRIBUIÇÕES SOCIAIS	2.128.203,00			
CONTRIBUIÇÕES ECONÔMICAS	743.457,00	155.468,61	312.262,30	
Contribuição para o Custeio do Serviço de Iluminação	282.692,00		71.398,84	
RECEITA PATRIMONIAL	378.856,00	124.583,33	324.525,99	
RECEITAS DE VALORES MOBILIÁRIOS	373.606,00	124.583,33	324.525,99	
JUROS DE TÍTULOS DE RENDA	1.050,00			
REMUNERAÇÃO DE DEPOSITOS BANCÁRIOS	370.456,00	124.583,33	324.525,99	
OUTRAS RECEITAS DE VALORES MOBILIÁRIOS	2.100,00			
Receitas de Concessões e Permissões	2.100,00			
Receitas de Concessões e Permissões	2.100,00			
OUTRAS RECEITAS PATRIMONIAIS	3.150,00			
RECEITA DE SERVIÇOS	2.404.713,00		11.905,57	
TRANSFERÊNCIAS CORRENTES			1.409,20	
TRANSFERÊNCIAS INTERGOVERNAMENTAIS			1.409,20	
TRANSFERÊNCIAS DA UNIÃO			1.409,20	
TRANSFERÊNCIAS DOS ESTADOS			1.409,20	
TRANSFERÊNCIAS MULTIGOVERNAMENTAIS			1.409,20	
TRANSFERÊNCIAS DE CONVENIOS			1.409,20	
TRANSF DE CONVENIOS DA UNIÃO E SUAS ENTIDADES			1.409,20	
TRANSF DE CONV DOS ESTADOS DF E SUAS ENTIDADES			1.409,20	
OUTRAS RECEITAS CORRENTES	261.950,00	29.747,02	135.241,29	
MULTAS E JUROS DE MORA	124.271,00	3.270,45	5.969,32	
MULTAS JUROS DE MORA	19.950,00	12,57	12,57	
MULTAS E JUROS DE MORA DA DÍVIDA ATIVA DOS TRIB.	13.650,00	97,39	144,53	
Multas e Juros de Mora de Outras Receitas	48.890,00			
Multas de Outras Origens	41.781,00	3.160,39	5.812,12	
INDENIZAÇÕES E RESTITUIÇÕES	37.597,00	18.000,00	82.739,90	
Restituições	37.597,00	18.000,00	82.739,90	
RECEITA DA DÍVIDA ATIVA	31.006,00	8.476,57	46.532,07	
Receita da Dívida Ativa Tributária	28.906,00	5.240,35	41.884,21	
Receita da Dívida Ativa Não-Tributária	2.100,00	3.236,22	4.647,86	
DIVERSAS RECEITAS	59.076,00			
RECEITAS DE CAPITAL	1.042.900,00		901.229,24	
TRANSFERÊNCIAS DE CAPITAL	994.600,00		901.229,24	
TRANSFERÊNCIAS INTERGOVERNAMENTAIS	50.000,00		576.504,41	
TRANSFERÊNCIAS DA UNIÃO	50.000,00		576.504,41	
TRANSFERÊNCIAS DE CONVENIOS	944.600,00		224.724,83	
TRANSF DE CONVENIOS	474.600,00		224.724,83	
TRANSF DE CONVENIOS DOS ESTADOS E ENTIDADES	470.000,00			
OUTRAS RECEITAS DE CAPITAL	48.300,00			
Outras Receitas	48.300,00			
Receita Intra-Orçamentária Corrente	2.412.143,00			
RECEITAS DE CONTRIBUIÇÕES	2.276.180,00			
CONTRIBUIÇÕES SOCIAIS- INTRA-ORÇAMENTÁRIA	2.276.180,00			
RECEITA INDUSTRIAL	135.963,00			
RECEITAS PRIMÁRIAS DE CAPITAL	1.042.900,00		901.229,24	
RECEITA PRIMÁRIA TOTAL (VII)	69.766.396,00	11.322.326,93	35.008.993,06	



Carlos Augusto Martins
Prefeito Municipal




Wilson José Gonçalves
Chefe de Impostos

ESTADO DO CEARÁ
PREFEITURA MUNICIPAL DE IPU
RELATÓRIO RESUMIDO DA EXECUÇÃO ORÇAMENTÁRIA
DEMONSTRATIVO DO RESULTADO PRIMÁRIO
ORÇAMENTO FISCAL E DA SEGURIDADE FISCAL
JANEIRO A JUNHO 2014/3º BIMESTRE MAIO-JUNHO

RREO – Anexo VI (LRF, Art. 53. inciso III)

DESPESAS PRIMÁRIAS	DOTAÇÃO ATUALIZADA	DESPESAS LIQUIDADAS		
		No Bimestre	Até o Bimestre/ 2014	Até o Bimestre/ 2013
DESPESAS CORRENTES	58.468.805,01	8.864.131,08	23.137.387,89	
PESSOAL E ENCARGOS SOCIAIS	33.260.124,46	5.450.891,57	14.633.526,96	
JUROS E ENCARGOS DA DÍVIDA	13.650,00			
OUTRAS DESPESAS CORRENTES	25.195.030,55	3.413.239,51	8.503.860,93	
DESPESAS PRIMÁRIAS CORRENTES(X)	58.455.155,01	8.864.131,08	23.137.387,89	
DESPESAS DE CAPITAL	6.297.914,99	270.285,94	1.107.896,51	
INVESTIMENTOS	4.918.057,99	135.699,43	731.072,95	
INVERSÕES FINANCEIRAS				
Concessão de Empréstimos				
Aquisição de Títulos de Capital já Integralizados				
Demais Inversões Financeiras				
AMORTIZAÇÃO DA DÍVIDA	1.379.847,00	134.586,51	376.823,66	
DESPESAS PRIMÁRIAS DE CAPITAL(XV)	4.918.057,99	135.699,43	731.072,95	
RESERVA DE CONTIGÊNCIA(XVI)	2.176.055,00			
RESERVA DO RPPS(XVII)	-	-	-	-
DESPESA PRIMÁRIA TOTAL(XVIII)	65.549.288,00	8.999.830,51	23.868.460,64	
RESULTADO PRIMÁRIO(XIX)	4.219.108,00	2.322.496,42	11.140.532,22	
SALDO DE EXERCÍCIOS ANTERIORES	-	-	-	
DISCRIMINAÇÃO DA META FISCAL			VALOR CORRENTE	
META DE RESULTADO PRIMÁRIO FIXADA NO ANEXO DE METAS FISCAIS DA LDO PARA O EXERCÍCIO DE REFERÊNCIA			-	


Carlos Sérgio Brito Moreira
Prefeito Municipal


Valdir Soares Gonçalves
LÍDRÃO PMMS


ESTADO DO CEARÁ
PREFEITURA MUNICIPAL DE IPU
RELATÓRIO RESUMIDO DA EXECUÇÃO ORÇAMENTÁRIA
DEMONSTRATIVO DOS RESTOS A PAGAR POR PODER E ÓRGÃO
ORÇAMENTO FISCAL E DA SEGURIDADE SOCIAL
JANEIRO A JUNHO 2014/BIMESTRE MAIO-JUNHO

LRF – ART. 53, inciso V, Anexo VII

R\$ 1,00

PODER / ÓRGÃO	RESTOS A PAGAR PROCESSADOS					RESTOS A PAGAR NÃO PROCESSADOS			
	Inscritos		Cancelados	Pagos	A Pagar	Inscritos Do Exercício	Cancelados	Pagos	A Pagar
	Exercícios Anteriores	Do Exercício 2014							
EXECUTIVO Poder Executivo	92.198,74	-35.873.016,46				1.679.720,11			
TOTAL	92.198,74	-35.873.016,46				1.679.720,11			


Carlos Roberto Ribeiro Moreira
Prefeito Municipal


Manoel da Silva Gonçalves
Diretor Financeiro

ESTADO DO CEARÁ
PREFEITURA MUNICIPAL DE IPU
PRACA ABILIO MARTINS SN 00
CNPJ:07.679.723/0001-08

DEMONSTRATIVO DAS RECEITAS E DESPESAS COM MANUTENÇÃO E DESENVOLVIMENTO DO ENSINO – MDE

RREO - Anexo VIII (Lei 9.394/96, Art. 72)

Exercício: 2014 3º BIMESTRE - MAIO-JUNHO

Imposto e Transferências Considerados para o Cálculo	Valor R\$
I.P.T.U	1.616,98
I.R.R.F	411.404,72
I.T.B.I	102.382,45
I.S.S	229.129,71
DIVIDA ATIVA DE IMPOSTOS	41.884,21
JUROS, MULTAS E ATUALIZAÇÃO MONETÁRIA DE IMPOSTOS E DÍVIDA ATIVA	12,67
QUOTA PARTE DE FPM	11.079.723,43
QUOTA PARTE DO ITR	134,91
COTA PARTE DO IPVA	617.720,98
COTA PARTE DO ICMS	1.891.705,14
COTA PARTE DO IPI	6.924,82
LEI COMPLEMENTAR Nº 87/96	5.792,65
TOTAL DOS IMPOSTOS E TRANSFERÊNCIAS	14.388.432,67
VALOR A APLICAR (ART. 212, C.F.) - 25% DO TOTAL DOS IMPOSTOS E TRANSFERÊNCIAS	3.597.108,17
COMPLEMENTAÇÃO FUNDEB	9.273.363,16
Despesas Consideradas como Aplicação em Manutenção e Desenvolvimento do Ensino	Valor R\$
(+) GASTOS COM EDUCAÇÃO - DESPESA PAGA (FUNÇÃO 12)	10.444.609,50
(+) RESTOS A PAGAR INSCRITO EM EXERCÍCIOS ANTERIORES E LIQUIDADOS NO ATUAL EXERCÍCIO	249.683,03
(-) RESTOS A PAGAR NÃO PROCESSADOS INSCRITO NO EXERCÍCIO, RELATIVO A EDUCAÇÃO	-1.823.686,85
(-) ENSINO MÉDIO (SUB-FUNÇÃO 362)	0,00
(-) ENSINO PROFISSIONAL (SUB-FUNÇÃO 363)	0,00
(-) ENSINO SUPERIOR (SUB-FUNÇÃO 364)	214.917,12
(-) DESPESAS REALIZADAS COM RECURSOS DE TRANSFERÊNCIAS VOLUNTÁRIAS	0,00
(-) DESPESAS REALIZADAS COM COMPLEMENTAÇÃO DO FUNDEB	9.273.363,16
VALOR APLICADO	3.029.699,10
PERCENTUAL APLICADO	21,06%
DEFICT	567.409,07


Carlos Sérgio Rêgo Moreira
Prefeito Municipal


Waldir José Gonçalves
C.Z.E. 002101

ESTADO DO CEARÁ
PREFEITURA MUNICIPAL DE IPU
PRACA ABILIO MARTINS SN 00
CNPJ:07.679.723/0001-08


DEMONSTRATIVO DA RECEITA DE IMPOSTOS LÍQUIDA E DAS DESPESAS PRÓPRIAS COM AÇÕES E SERVIÇOS PÚBLICOS DE SAÚDE

RREO – ANEXO XII (ADCT, art. 77)

Exercício: 2014 3º BIMESTRE - MAIO-JUNHO

Imposto e Transferências Considerados para o Cálculo	Valor R\$
I.P.T.U	1.616,98
I.R.R.F	411.404,72
I.T.B.I	102.382,45
I.S.S	229.129,71
DIVIDA ATIVA DE IMPOSTOS	41.884,21
JUROS, MULTAS E ATUALIZAÇÃO MONETÁRIA DE IMPOSTOS E DÍVIDA ATIVA	5.969,32
QUOTA PARTE DE FPM	11.079.723,43
QUOTA PARTE DO ITR	134,91
COTA PARTE DO IPVA	617.720,98
COTA PARTE DO ICMS	1.891.705,14
COTA PARTE DO IPI	6.924,82
LEI COMPLEMENTAR Nº 87/96	5.792,65
TOTAL DOS IMPOSTOS E TRANSFERÊNCIAS	14.352.505,11
VALOR A APLICAR (ART. 77, ADCT) - 15% DO TOTAL DOS IMPOSTOS E TRANSFERÊNCIAS	2.152.875,77
Despesas Consideradas como Aplicação em Manutenção da Saúde	Valor R\$
(+) GASTOS COM SAÚDE - DESPESA PAGA (FUNÇÃO 10)	4.177.503,50
(+) RESTOS A PAGAR INSCRITO EM EXERCÍCIOS ANTERIORES E LIQUIDADOS NO ATUAL EXERCÍCIO	0,00
(-) RESTOS A PAGAR NÃO PROCESSADOS INSCRITO NO EXERCÍCIO RELATIVO A SAÚDE	-809.080,76
(-) INATIVOS E PENSIONISTA	0,00
(-) SERVIÇO DE LIMPEZA E TRATAMENTO DE RESÍDUOS SÓLIDOS	0,00
(-) ASSISTÊNCIA MÉDICA E ODONTOLÓGICA A SERVIDORES	0,00
(-) SANEAMENTO BÁSICO (EXCETO PARA CONTROLE DE VETORES)	0,00
(-) DESPESAS REALIZADA COM RECURSOS DE TRANSFERÊNCIAS VOLUNTÁRIAS E OPERAÇÕES DE CRÉDITOS	0,00
VALOR APLICADO	4.986.584,26
PERCENTUAL APLICADO	34,74%
SUPERAFIT	2.833.708,49


Carlos Roberto Pinheiro Moreira
Diretor Municipal


Waldemar Almeida Gonçalves
Diretor Municipal



<ESTADO DO CEARÁ - PREFEITURA MUNICIPAL DE IPU>
RELATÓRIO RESUMIDO DA EXECUÇÃO ORÇAMENTÁRIA
DEMONSTRATIVO DAS PARCERIAS PÚBLICO-PRIVADAS
ORÇAMENTOS FISCAL E DA SEGURIDADE SOCIAL
<JULHO A JUNHO DE 2014 / BIMESTRE MAIO - JUNHO>

RREO - Anexo 13 (Lei nº 11.079, de 30.12.2004, arts. 22, 25 e 28)

R\$ 1,00

ESPECIFICAÇÃO	SALDO TOTAL EM 31 DE DEZEMBRO DO EXERCÍCIO ANTERIOR (a)	REGISTROS EFETUADOS EM <EXERCÍCIO>		SALDO TOTAL (c) = (a + b)
		No bimestre	Até o bimestre (b)	
TOTAL DE ATIVOS Dívidas Futuras Ativos Contabilizados na SPE Contrapartida para Provisões de PPP				
TOTAL DE PASSIVOS (I) Obrigações Não Relacionadas a Serviços Contrapartida para Ativos da SPE Provisões de PPP				
GARANTIAS DE PPP (II)				
SALDO LÍQUIDO DE PASSIVOS DE PPP (III) = (I - II)				
PASSIVOS CONTINGENTES Contraprestações Futuras Riscos Não Provisoriados Outros Passivos Contingentes				
ATIVOS CONTINGENTES Serviços Futuros Outros Ativos Contingentes				

SEM MOVIMENTO

DESPESAS DE PPP	EXERCÍCIO ANTERIOR	EXERCÍCIO CORRENTE (EC)	<EC 1>	<EC 2>	<EC 3>	<EC 4>	<EC 5>	<EC 6>	<EC 7>	<EC 8>	<EC 9>
Do Ente Federado (IV)											
Das Entidades Não-Dependentes											
TOTAL DAS DESPESAS											
RECEITA CORRENTE LÍQUIDA (RCL) (V)											
TOTAL DAS DESPESAS / RCL (%) (VI) = (IV)/(V)											

SEM MOVIMENTO

Nota:

FONTE: BALANÇETES

Carlos Sérgio Ramos Moraes
Prefeito Municipal

Rodrigo José de Góes
CCE (11/10/14)

ESTADO DO CEARÁ
PREFEITURA MUNICIPAL DE IPU
RELATÓRIO RESUMIDO DA EXECUÇÃO ORÇAMENTÁRIA
DEMONSTRATIVO SIMPLIFICADO DO RELATÓRIO RESUMIDO DA EXECUÇÃO ORÇAMENTÁRIA
ORÇAMENTO FISCAL E DA SEGURIDADE SOCIAL

RGF - LRF, art. 48 - Anexo XIV

JANEIRO A JUNHO 2014/3º BIMESTRE MAIO-JUNHO

R\$ 1,00

BALANÇO ORÇAMENTÁRIO - RECEITAS		No Bimestre	Até o Bimestre		
Previsão Inicial da Receita			66.942.785,00		
Previsão Atualizada da Receita			66.942.785,00		
Receita Realizada		10.448.256,13	32.287.010,98		
Saldo do Exercício Anterior					
Déficit Orçamentário					
BALANÇO ORÇAMENTÁRIO - DESPESAS		No Bimestre	Até o Bimestre		
Dotação Inicial			66.942.785,00		
Créditos Adicionais			66.942.785,00		
Dotação Atualizada			66.942.785,00		
Despesas Empenhadas		3.373.809,17	38.398.975,15		
Despesas Liquidadas		9.134.417,02	24.167.243,38		
Superavit Orçamentário			8.041.726,48		
DESPESA POR FUNÇÃO / SUBFUNÇÃO		No Bimestre	Até o Bimestre		
Despesas Empenhadas		3.373.809,17	38.398.975,15		
Despesas Liquidadas		9.134.417,02	24.167.243,38		
RECEITA CORRENTE LÍQUIDA - RCL				Até o Bimestre	
Receita Corrente Líquida				64.545.583,42	
RECEITAS E DESPESAS DOS REGIMES PREVIDENCIÁRIOS		No Bimestre	Até o Bimestre		
Regime Geral de Previdência Social					
Receitas Previdenciárias Realizadas(I)					
Despesas Previdenciárias Liquidadas(II)					
Resultado Previdenciário (III) = (I-II)					
RESULTADO NOMINAL E PRIMÁRIO		Metas Fixadas na LDO	Resultado Apurado Até Bimestre	% em Relação as Metas	
Resultado Nominal			-26.580.950,74		
Resultado Primário			11.140.532,22		
MOVIMENTAÇÃO DE RESTOS A PAGAR		Inscritos Exercícios Anteriores	Até o Bimestre		Saldo a Pagar
			Cancelados	Pagamento	
RESTOS A PAGAR PROCESSADOS					
Poder Executivo		-35.780.817,72			-35.780.817,72
RESTOS A PAGAR NÃO PROCESSADOS					
Poder Executivo		1.679.720,11			1.679.720,11
TOTAL					
DESPESA COM MANUTENÇÃO DE ENSINO - MDE		Valor Apurado Até o Bimestre	Limites Constitucionais Anuais		
			% Mínimo Aplicado	% Aplicado Até o Bim.	
Mínimo Anual de <18% / 25%> das Rec. de Impos. na Manut. Des. Ensino - MDE					
Mínimo Anual de <50%> das Despesas com MDE no Ensino Fundamental					
Mínimo Anual de <50%> do FUNEB na Remuneração dos Prof. Ensino Fundamental					
RECEITA DE OPERAÇÕES DE CRÉDITOS E DESPESA DE CAPITAL		Valor Apurado Até o Bimestre		Saldo a Realizar	
Receitas de Operações de Créditos					
Despesas de Capital Líquida					
PROJEÇÃO ATUARIAL DOS REGIMES DE PREVIDÊNCIA		2008	2009	2010	2011
Regime Próprio de Previdência Social dos Servidores					
RECEITA DE ALIENAÇÃO DE ATIVOS E APLICAÇÃO DE RECURSOS		Valor Apurado Até o Bimestre		Saldo a Realizar	
Receita de Capital Resultante de Alienação de Ativos					
Aplicação de Recursos de Alienação de Ativos					
DESPESAS COM AÇÕES E SERVIÇOS PÚBLICOS DE SAÚDE		Valor Apurado Até o Bimestre	Limites Constitucionais Anuais		
			% Mínimo Aplicado	% Aplicado Até o Bim.	
Despesas Próprias com Ações e Serviços Públicos de Saúde		4.986.584,26	34,74	34,74	


Carlos Sérgio Rêgo de Moraes
Prefeito Municipal


Wellington José de Aguiar
Secretário Municipal